



*Переход на авторизацию  
граждан в региональном  
интернет дневнике  
исключительно через ЕСИА*

# **Требования нормативной базы**

1. Федеральный закон 210-ФЗ «Об организации предоставления государственных и муниципальных услуг» в части 3 статьи 1 устанавливает сферу действия ФЗ: услуги, оказываемые государственными и муниципальными учреждениями ..., в которых размещается государственное или муниципальное задание, ...предоставляемые в электронной форме.
2. Распоряжением Правительства РФ от 25.04.2011 № 729-р утвержден перечень таких услуг.

В данном перечне указаны услуги «Предоставление информации о текущей успеваемости учащегося, ведение дневника и журнала успеваемости», оказываемые государственными образовательными учреждениями субъекта и муниципальными образовательными учреждениями в электронной форме.

3. На региональном уровне принято Постановление Правительства ЯО от 15.08.2011 № 599-п «Об утверждении Перечня услуг, оказываемых в Ярославской области государственными и муниципальными учреждениями и иными организациями и предоставляемых в электронной форме».

4. В соответствии с Постановлениями Правительства РФ от 28.11.2011 № 977 и от 10 июля 2013 №584 «Об использовании федеральной государственной информационной системы «Единая система идентификации и аутентификации в инфраструктуре, обеспечивающей информационно-технологическое взаимодействие информационных систем, используемых для предоставления государственных и муниципальных услуг в электронной форме» (ФГИС ЕСИА)


ФГИС ЕСИА должна обеспечивать санкционированный доступ участников информационного взаимодействия ... к информации, содержащейся в государственных информационных системах, муниципальных информационных системах и иных информационных системах, в следующих целях:

а) предоставление государственных и муниципальных услуг, в том числе услуг, предоставляемых государственными и муниципальными учреждениями и другими организациями, в которых размещается государственное или муниципальное задание

5. В соответствии с Постановлением Правительства РФ 26 марта 2016 г. N 236 «О требованиях к предоставлению в электронной форме государственных и муниципальных услуг»

3.а) обеспечить предоставление в электронной форме государственных и муниципальных услуг в соответствии с [требованиями не позднее 31 декабря 2018г.](#)

- ✓ войти в интернет-дневник по логину и паролю, выданному в ОУ ранее;
- ✓ перейти по ссылке «выполнить привязку к ЕСИА».




**Региональный Интернет Дневник 4.1**  
2017-2018 учебный год


Учащийся (11 "В") @ 0010780 Выйти


Моя страница Оценки Расписание Домашнее задание Учителя Сообщения 7 Файлы


**Панель управления**


**Внимание!**  
В соответствии с требованиями Федеральных норм и правил с 01 октября 2018 г. вход в интернет-дневник будет возможен только через Единую систему идентификации и аутентификации (ЕСИА) и при наличии подтвержденной учетной записи на портале Госуслуг. Если у вас уже есть подтвержденная учетная запись, то вы можете выполнить привязку к ЕСИА прямо сейчас. Обращаем внимание, что возможность привязки при доступе по логину и паролю (текущий механизм входа) останется и после указанной даты, но успеваемость учащегося при этом отображаться не будет.


**Домашнее задание**  
Последнее домашнее задание  
+ архив домашних заданий


**Оценки**  
Текущая успеваемость


**Конференции** 0  
Позволяют организовать  
дистанционное обучение


**Сообщения** 7 / 10  
Система обмена сообщениями


**Сообщение учителю**  
Отправка сообщения одному  
из учителей


**Ваши учителя**  
Список учителей, которые  
преподают в вашей школе


**Расписание**  
Расписание занятий на  
неделю

**Статистика и анализ**  
Статистическая информация  
об успеваемости

**Тесты ЕГЭ**  
Демонстрационные и  
проверочные on-line тесты

**Файлы**  
Личное файловое хранилище

**СКУД**  
События системы контроля и  
управления доступом

**Подписки**  
Управление подписками

**Новости проекта**

- 12 ноября 2017 г. [Оформление и оплата подписки на мобильное приложение](#)
- 12 октября 2017 г. [Опрос для учащихся 9-11 классов общеобразовательных организаций \(оценка качества образовательных услуг\)](#)
- 28 сентября 2017 г. [Приложение для iPhone и iPad](#)


**Объявления**

Архив →

Осуществление аутентификации через ЕСИА направлено на обеспечение сохранности персональных данных заявителей от несанкционированного доступа третьих лиц.

В то же время необходимо отметить, что альтернативный способ получения информации о текущей успеваемости учащегося в образовательном учреждении в бумажном виде не отменен.

Поэтому в случае отказа родителей от авторизации через ЕСИА, у них имеется право получать услугу с использованием **обычных бумажных дневников**, а также **рассылка на e-mail**, которая тоже останется.

 С **01.01.2019** авторизация в РИД будет осуществляться только посредством ЕСИА (с использованием учетной записи пользователя на ЕПГУ).

 Для новых пользователей вход в интернет дневник будет осуществляться **только через ЕПГУ посредством ЕСИА.**

После **01.01.2019** в случае входа в РИД без авторизации через ЕСИА вход в личный кабинет будет возможен, но доступ к текущей успеваемости будет закрыт.



## Способ 1: Алгоритм осуществления связи в ЕСИА через личный кабинет ребенка:

- ✓ войти в интернет-дневник по логину и паролю, выданному в ОУ ранее;
- ✓ перейти по ссылке «выполнить привязку к ЕСИА».

**Региональный Интернет Дневник 4.1**  
2017-2018 учебный год

Учащийся (11 "В") @ 0010780 Выйти

Моя страница | **Оценки** | Расписание

Домашнее задание | Учителя | Сообщения 7 | Файлы

### Панель управления

**Внимание!**  
В соответствии с требованиями Федеральных норм и правил с 01 октября 2018 г. вход в интернет-дневник будет возможен только через Единую систему идентификации и аутентификации (ЕСИА) и при наличии подтвержденной учетной записи на портале Госуслуг. Если у вас уже есть подтвержденная учетная запись, то вы можете **выполнить привязку к ЕСИА** прямо сейчас. Обращаем внимание, что возможность привязки при доступе по логину и паролю (текущий механизм входа) останется и после указанной даты, но успеваемость учащегося при этом отображаться не будет.

<b>Домашнее задание</b> Последнее домашнее задание + архив домашних заданий	<b>Оценки</b> Текущая успеваемость	<b>Конференции</b> 0 Позволяют организовать дистанционное обучение
<b>Сообщения</b> 7/10 Система обмена сообщениями	<b>Сообщение учителю</b> Отправка сообщения одному из учителей	<b>Ваши учителя</b> Список учителей, которые преподают в вашей школе
<b>Расписание</b> Расписание занятий на неделю	<b>Статистика и анализ</b> Статистическая информация об успеваемости	<b>Тесты ЕГЭ</b> Демонстрационные и проверочные on-line тесты
<b>Файлы</b> Личное файловое хранилище	<b>СКУД</b> События системы контроля и управления доступом	<b>Подписки</b> Управление подписками

### Новости проекта

- 12 ноября 2017 г. [Оформление и оплата подписки на мобильное приложение](#)
- 12 октября 2017 г. [Опрос для учащихся 9-11 классов общеобразовательных организаций \(оценка качества образовательных услуг\)](#)
- 28 сентября 2017 г. [Приложение для iPhone и iPad](#)

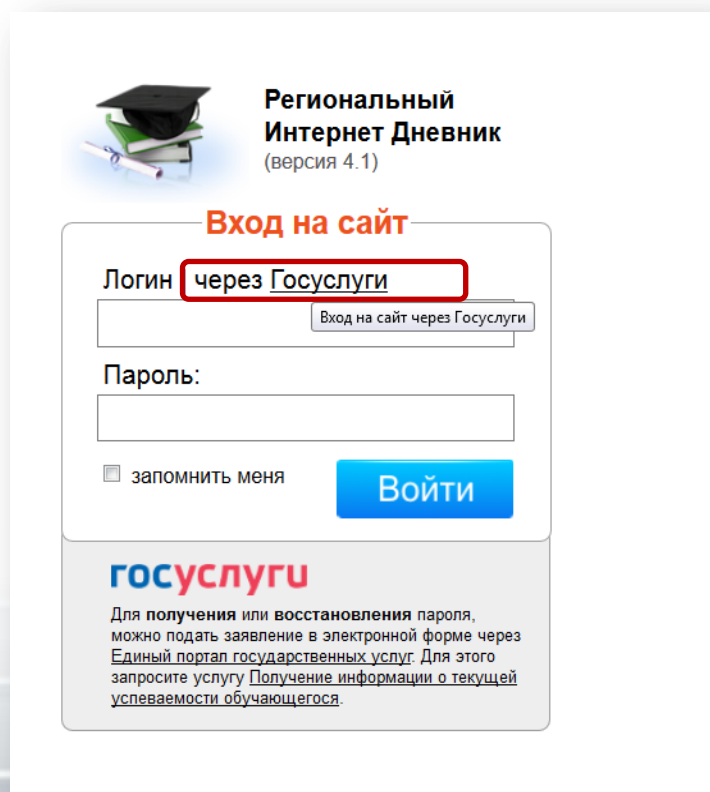
### Объявления


[Архив](#) →

## Способ 2. По СНИЛС

- На портале госуслуг внести данные по детям
- Предоставить в образовательную организацию сведения о СНИЛС ребенка и родителя **для их ввода в АСИОУ**

Зайти по ссылке <https://my.dnevnik76.ru/>, нажать «через Госуслуги».



 **Региональный  
Интернет Дневник**  
(версия 4.1)

**Вход на сайт**

Логин **через Госуслуги**

Вход на сайт через Госуслуги

Пароль:

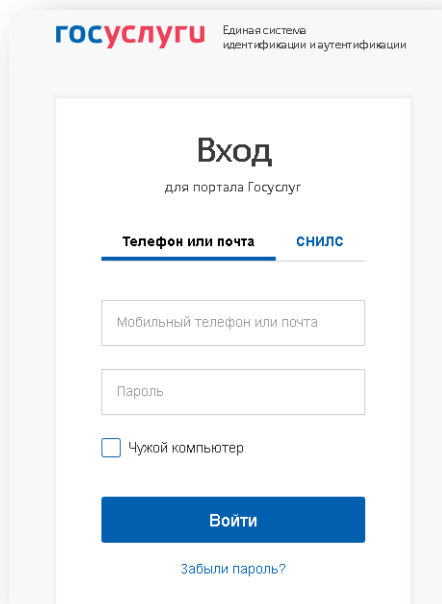
☐ запомнить меня **Войти**

**госуслуги**

Для получения или восстановления пароля, можно подать заявление в электронной форме через Единый портал государственных услуг. Для этого запросите услугу Получение информации о текущей успеваемости обучающегося.



Произойдет переход к авторизации на ЕПГУ:



gosuslugi Единая система идентификации и аутентификации

## Вход

для портала Госуслуг

**Телефон или почта** СНИЛС

Мобильный телефон или почта

Пароль

☐ Чужой компьютер

**Войти**

[Забыли пароль?](#)

После осуществления авторизации (ввода логина и пароля и нажатия на кнопку Войти) произойдет возврат в Интернет-дневник.

При этом обучающийся будет привязан к учетной записи, под которой осуществлен вход на портал.

## Произойдет переход к авторизации на ЕПГУ:

Также можно добавить, редактировать записи, удалив или добавив данные



### Региональный Интернет Дневник

(версия 4.1)

В данном разделе вы можете привязать обучающихся к своей учетной записи ЕСИА (Госуслуги) по логину и паролю обучающегося, полученному в образовательной организации. Вы можете перейти на [главную страницу](#) или [выйти](#) из системы, чтобы вернуться к форме входа.

Школа № 111, Ярославль г Изменить

Логин: \*

Пароль: \*

Привязать

#### Привязанные по логину и паролю:

Действия	Пользователь	Школа	Группы
	00000000	Школа 111	4 "а", 4а английский2, 3 "а", 3а английский2, 3а ИЗ матем , 3а ИЗ рус.яз , 3а Информатика в играх и задачах
	00000001	Школа 222	2"б", 2б английский1, 1 "б"

#### Привязанные по СНИЛС обучающегося:

Пользователь	Школа	Группы
Отсутствуют		

Если к учетной записи на портале госуслуг «привязано» несколько детей, то при последующем входе в РИД посредством ЕСИА будет предложен выбор детей из списка:

Региональный Интернет Дневник 4.1  
2018-2019 учебный год

Учащийся (2"6") @ 00000000 Выйти

Моя страница Оценки

Выбрать ребенка ->  
Выбрать ребенка ->  
00000000  
00000001

Редактировать список обучающихся, привязать новых














Домашнее задание Учителя Сообщения Файлы

Тренируйся с чемпионами – становись лучшим!

ИНТЕР-ЛЭНГ СЕТЬ ШКОЛ ИНОСТРАННЫХ ЯЗЫКОВ 66-26-90

**3. Для родителей, не желающих регистрироваться на ЕПГУ,** оставлены уведомления, рассылка по e-mail, а также распечатка ведомостей успеваемости. Для рассылок и уведомлений необходимо в личном кабинете дневника в «Настройках» нажать нужные галочки

#### Панель управления

 <b>Домашнее задание</b> Последнее домашнее задание + архив домашних заданий	 <b>Оценки</b> Текущая успеваемость	 <b>Конференции</b> 0 Позволяют организовать дистанционное обучение	 <b>Сообщения</b> 0 Система обмена сообщениями
 <b>Сообщение учителю</b> Отправка сообщения одному из учителей	 <b>Ваши учителя</b> Список учителей, которые преподают в вашей школе	 <b>Расписание</b> Расписание занятий на неделю	 <b>Статистика и анализ</b> Статистическая информация об успеваемости
 <b>Тесты ЕГЭ</b> Демонстрационные и проверочные on-line тесты	 <b>Файлы</b> Личное файловое хранилище	 <b>СКУД</b> События системы контроля и управления доступом	 <b>Подписки</b> Управление подписками
 <b>Настройки</b> Личные настройки пользователя системы			

Фамилия: \*

Имя: \*

Вы можете указать здесь как полное имя, так и одну букву инициала

Отчество:

При наличии вы можете указать здесь как полное отчество, так и одну букву инициала

Никнейм:

Здесь вы можете указать ваше короткое неформальное имя в сети Интернет

Мобильный телефон:

Телефон должен быть зарегистрирован на территории РФ, начинаться с +7 и не должен содержать пробелов. Телефон не отображается для других пользователей!

E-mail:

Введите персональный адрес электронной почты

Фото:

 Файл не выбран.

Файл должен быть размером не более 10Мб

Название  
конференции:

Укажите название конференции. Данное название будут видеть другие пользователи в списке активных конференций, в случае если вы её создадите. Если название не будет указано, то в качестве названия будет использовано ваше ФИО или логин!

E-Mail уведомления:

☒

E-Mail уведомления о событиях в дневнике

SMS уведомления:

☒

SMS уведомления о новых сообщениях

PUSH уведомления:

☒

PUSH уведомления в мобильном приложении

**Сохранить**

**Евстигнеева Н.В.**  
**8(4852) 40 08 50,**  
[evstigneeva@yarregion.ru](mailto:evstigneeva@yarregion.ru)